日興アイ・アール
NIKKO INVESTOR RELATIONS CO., LTD.

2015 年度　全上場企業
ホームページ充実度ランキング調査結果

平成 27 年 12 月 10 日

日興アイ・アール株式会社

1. 2015 年度　全上場企業ホームページ充実度ランキング調査について

日興アイ・アール株式会社（以下、日興アイ・アール）は、「分かりやすさ」「使いやすさ」「情報の多さ」の 3 つの視点で設定した 169 の客観的な評価項目に基づき、全上場企業 3,622 社のホームページについて調査を行い、2015 年 12 月 10 日に「2015 年度　全上場企業ホームページ充実度ランキング」を発表致しました。

このホームページ充実度ランキングは、全上場企業ホームページにおける情報開示の充実度調査と、企業の情報開示に対する意識醸成の促進を目的としており、2003 年度に開始して以来、毎年発表を続けており、本年で 13 回目となります。
また、調査するホームページの評価項目は、日興アイ・アールが独自の視点で設定し、毎年見直しを行っており、このランキング結果は、株式会社日本経済新聞社の「NEEDS-Cges」（コーポレート・ガバナンス評価システム）の「情報開示・ウェブの充実度」項目における指標判断の一つに採用されています。

（1）コンセプト
企業ホームページについて、株主、投資家、消費者、取引企業、就職希望者など、企業のステークホルダーが情報を取得し、状況を把握するための要素をどの程度備えているかを調査しました。

（2）対象企業
全上場企業　3,622 社
（2015 年 7 月 1 日時点での上場企業と REIT。但し、2015 年 9 月末時点で上場廃止となった企業および東証外国株市場上場企業を除く）

（3）調査対象
対象企業のコーポレートサイト（商用サイトを除く）

（4）調査期間
2015 年 7 月～2015 年 9 月
（上記期間内でのリニューアル・内容更新が行われた場合、リニューアル・内容更新前の状態で評価している可能性があります。）

（5）評価項目
今年度は、169 の評価項目に基づき調査を行いました。評価項目は、「分かりやすさ」32 項目、「使いやすさ」35 項目、「情報の多さ」102 項目とし、レイアウト・デザイン・文体等の主観的内容は評価の対象外としました。
今後、環境の変化を踏まえ、適宜、評価項目の見直しを行います。

（6）評価方法
対象企業のホームページごとに各評価項目の有無を調査し、該当項目をカウントしました。その該当項目数と全体の平均該当項目数で算出した偏差値を各評価項目の評点ポイントとしました。3 つの評価項目の評点ポイントを平均したものを総合ポイントとし、総合ランキングを作成しました。ポイントの目安は、偏差値 50 超が平均より上、50 が平均、50 未満が平均未満となります。

2. 2015 年度　全上場企業ホームページ充実度ランキング調査概要

（1）カテゴリ別ページの設置状況

個人投資家向け専用ページ・コンテンツ（掲載率：21.0％）、ガバナンス専用ページ・コンテンツ（41.1％）を設置している企業は、毎年着実に増加しております。
特にガバナンス専用ページ・コンテンツについては、2011 年度の掲載率：28.6％から大きく上昇しており、企業のコーポレートガバナンスに対する意識の高まりが感じられます。

その他、CSR・環境対応や経営戦略等、各カテゴリー別にコンテンツを整理することで、サイト利用者が必要な情報をスムーズに取得できるように配慮されております。

グローバルサイト（英語サイト）、英語以外のグローバルサイトについても、毎年着実に増加しております。

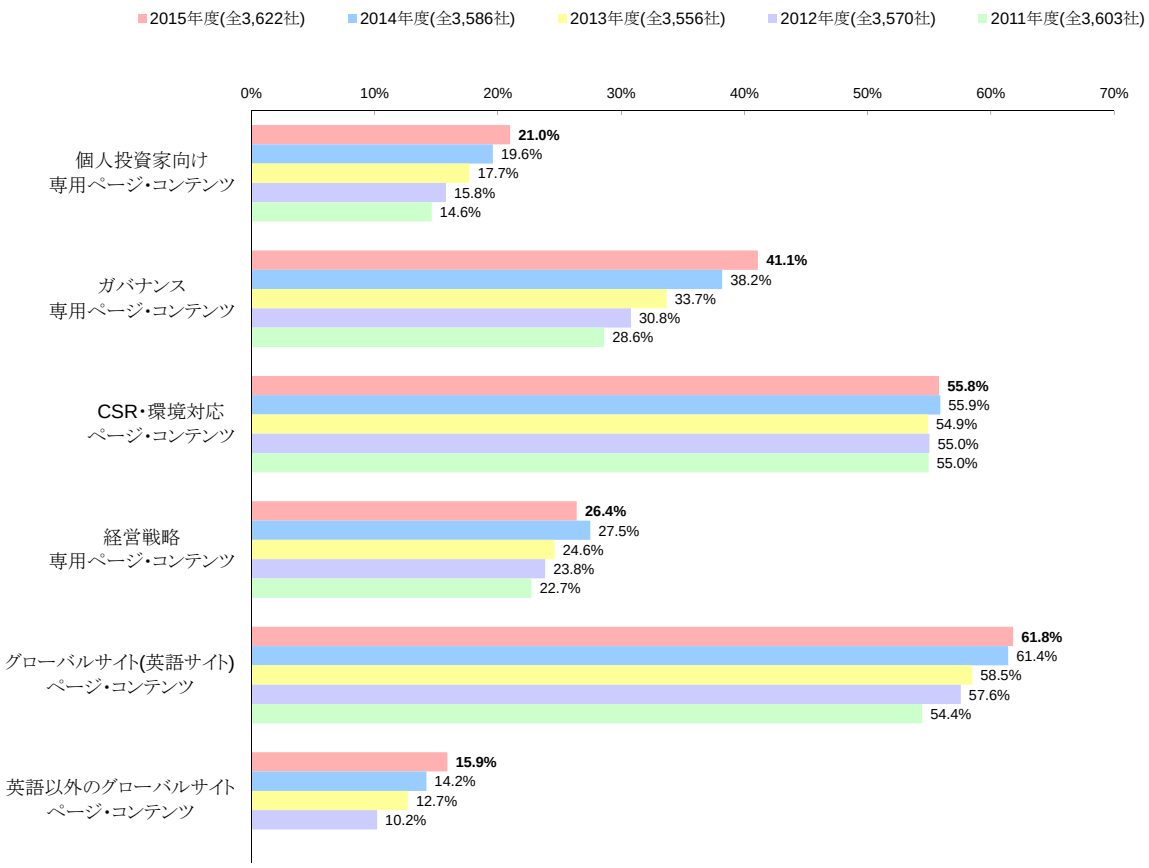

（2） IR情報の掲載状況

決算説明会等の資料（60.1％）、株主通信（69.8％）、ガバナンス報告書（32.0％）、の掲載率は、昨年に比べて増加しました。一方、CSR レポートは 22.7％とやや減少しました。
動画配信の掲載率は、決算説明会は 14.0％と微増、株主総会は 3.0％と微減となりました。

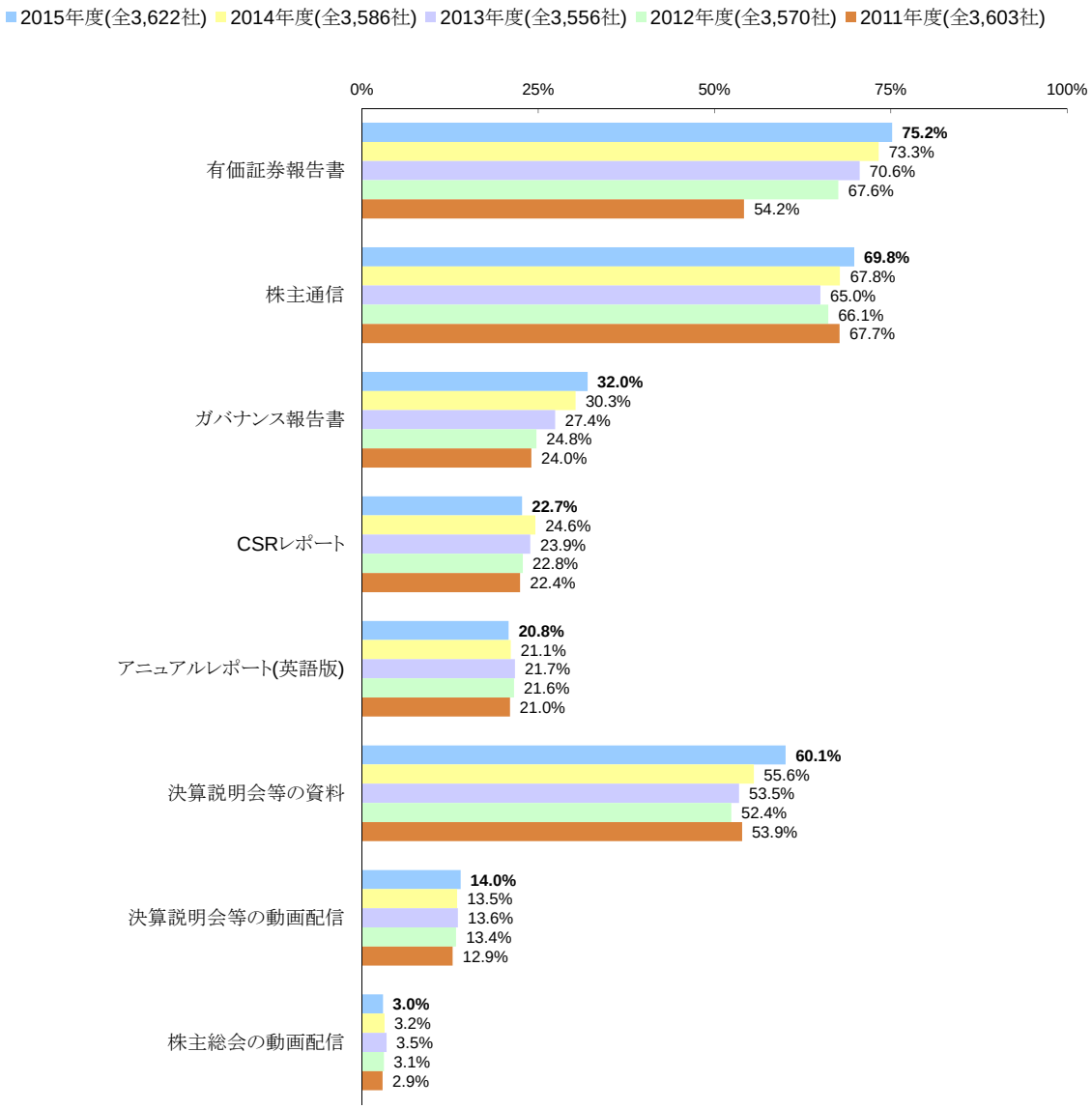

(3) 株式時価総額別の評点ポイント状況

「分かりやすさ」「使いやすさ」「情報の多さ」とも、時価総額の高い企業のサイトが充実しているという傾向は続いております。前回同様、特に「情報の多さ」での差が大きくなっております。

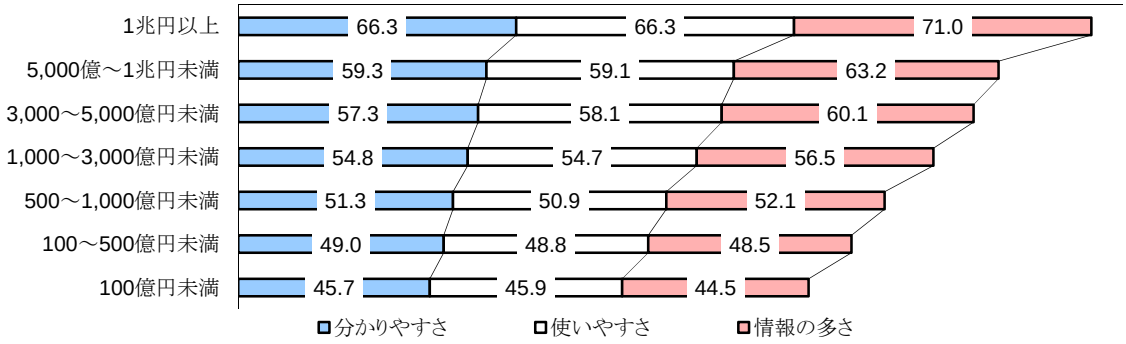

・時価総額は、2015 年 6 月末の終値を用いて算出

各種IRツールの掲載率についても、時価総額の高い企業が充実しております。「四半期毎の決算説明資料」「決算説明会等の動画配信」「決算説明会等の質疑応答」等においては、特にその差が大きく出ております。

	1兆円以上	5,000億～1兆円未満	3,000～5,000億円未満	1,000～3,000億円未満	500～1,000億円未満	100～500億円未満	100億円未満	全体
決算説明会等の資料	95.3%	90.2%	89.8%	82.2%	70.4%	56.6%	45.9%	60.1%
四半期毎の決算説明資料	60.9%	44.6%	37.0%	26.4%	18.9%	12.9%	6.1%	15.8%
決算説明会等の動画配信	50.8%	34.8%	34.6%	20.4%	13.4%	11.1%	7.7%	14.0%
決算説明会等の質疑応答	53.9%	24.1%	17.3%	9.4%	5.8%	2.6%	1.5%	6.2%
中期経営説明会等の資料	57.8%	43.8%	31.5%	23.6%	17.4%	8.8%	4.0%	12.9%
中期経営説明会等の動画配信	25.0%	10.7%	5.5%	3.9%	1.5%	0.8%	0.4%	2.4%
個人投資家向け説明会等の資料	40.6%	16.1%	11.0%	11.8%	9.1%	11.0%	6.9%	10.5%
個人投資家向け説明会等の動画配信	24.2%	5.4%	6.3%	3.9%	5.5%	4.4%	2.6%	4.6%
IRポリシー	56.3%	43.8%	37.8%	35.9%	25.6%	26.1%	19.8%	26.8%

・時価総額は、2015 年 6 月末の終値を用いて算出

（4） セグメント別評点ポイント

全体

	総合ポイント	分かりやすさ	使いやすさ	情報の多さ
全体平均	50.0	50.0	50.0	50.0
新興市場平均※	48.2	48.4	48.4	47.8

※新興市場対象市場

市場別

順位	市場	総合ポイント	分かりやすさ	使いやすさ	情報の多さ
1	東証 1 部	53.0	52.7	52.6	53.9
2	東証マザーズ	49.9	51.1	49.6	49.1
3	ジャスダック	46.4	46.8	46.8	45.6
4	東証 2 部	44.5	44.5	45.3	43.6
5	福証	43.4	43.1	46.5	40.8
6	名証	43.3	43.5	44.4	42.1
7	札証	43.0	42.6	43.8	42.7

※複数市場に上場している場合は、主取引市場で分類

時価総額別

順位	時価総額	総合ポイント	分かりやすさ	使いやすさ	情報の多さ
1	1 兆円以上	67.9	66.3	66.3	71.0
2	5,000 億～1 兆円未満	60.5	59.3	59.1	63.2
3	3,000～5,000 億円未満	58.5	57.3	58.1	60.1
4	1,000～3,000 億円未満	55.3	54.8	54.7	56.5
5	500～1,000 億円未満	51.4	51.3	50.9	52.1
6	100～500 億円未満	48.8	49.0	48.8	48.5
7	100 億円未満	45.4	45.7	45.9	44.5

※時価総額は、2015 年 6 月末の終値を用いて算出

業種別

順位	業種	総合ポイント	分かりやすさ	使いやすさ	情報の多さ
1	保険業	65.6	65.4	64.6	66.7
2	電気・ガス業	60.4	61.0	61.4	58.8
3	鉱業	58.0	58.0	58.2	57.6
4	空運業	55.8	55.6	54.2	57.7
5	石油・石炭製品	55.5	56.9	53.6	55.9
6	その他金融業	55.3	54.2	55.0	56.7
7	医薬品	54.3	53.9	53.9	55.0
8	精密機器	53.2	52.5	53.8	53.3
9	電気機器	52.2	51.3	52.5	52.9
10	非鉄金属	51.5	51.7	50.8	52.2
11	水産・農林業	51.4	53.1	52.7	48.4
12	情報・通信業	51.3	51.8	51.2	50.9
13	ゴム製品	51.0	49.8	50.6	52.6
14	銀行業	51.0	50.5	53.2	49.2
15	証券・商品先物取引業	50.8	50.2	51.3	50.9
16	輸送用機器	50.6	49.7	49.9	52.2
17	不動産業	50.2	50.7	50.2	49.8
18	化学	50.0	49.8	49.3	50.9
19	サービス業	50.0	50.8	49.9	49.2
20	食料品	49.9	50.1	49.7	50.0
21	海運業	49.5	49.6	48.3	50.5
22	陸運業	49.3	48.5	50.2	49.2
23	機械	49.1	48.5	48.9	49.9
24	繊維製品	48.4	48.1	48.1	48.9
25	ガラス・土石製品	48.1	48.6	48.6	47.3
26	卸売業	48.0	48.3	47.7	48.1
27	その他製品	47.5	47.2	47.5	47.8
28	小売業	47.4	47.6	47.5	47.0
29	建設業	47.3	46.8	48.2	47.0
30	倉庫・運輸関連業	46.8	47.6	45.5	47.3
31	パルプ・紙	46.6	46.0	46.9	47.0
32	金属製品	46.2	46.4	46.1	46.0
33	鉄鋼	45.5	45.1	45.0	46.5
	REIT	56.6	58.2	55.7	55.8

2015 年度 全上場企業 ホームページ充実度ランキング データ

1.総合ランキング （同ポイントの場合は銘柄コード順）

順位	前回順位	企業名	総合ポイント	分かりやすさ	使いやすさ	情報の多さ
1	(9)	(6701)日本電気	95.1	94.4	98.6	92.2
2	(3)	(9697)カプコン	94.8	90.5	103.0	90.9
3	(1)	(9984)ソフトバンクグループ	93.8	90.5	98.6	92.2
4	(5)	(6762)TDK	93.0	90.5	96.4	92.2
5	(4)	(9433)KDDI	92.8	90.5	100.8	87.0
6	(18)	(5741)UACJ	92.4	88.6	103.0	85.7
7	(13)	(4902)コニカミノルタ	89.9	90.5	87.7	91.6
8	(6)	(9437)NTTドコモ	89.4	88.6	89.9	89.6
9	(6)	(7011)三菱重工業	89.1	88.6	89.9	89.0
10	(13)	(6479)ミネベア	88.6	84.6	92.1	89.0
11	(12)	(2767)フィールズ	88.3	84.6	96.4	83.8
12	(61)	(8411)みずほフィナンシャルグループ	88.0	88.6	87.7	87.7
13	(33)	(7732)トプコン	87.5	86.6	92.1	83.8
14	(2)	(6502)東芝	87.2	84.6	89.9	87.0
15	(34)	(8566)リコーリース	86.8	92.5	89.9	77.9
16	(21)	(8766)東京海上ホールディングス	86.4	84.6	85.6	89.0
17	(19)	(8001)伊藤忠商事	85.7	88.6	79.0	89.6
18	(24)	(4901)富士フイルムホールディングス	84.9	84.6	87.7	82.5
19	(23)	(8060)キヤノンマーケティングジャパン	84.7	88.6	81.2	84.4
19	(38)	(8508)Jトラスト	84.7	78.8	94.3	81.2
21	(44)	(8267)イオン	84.2	82.7	85.6	84.4
22	(38)	(6460)セガサミーホールディングス	84.1	82.7	87.7	81.8
23	(27)	(6504)富士電機	83.9	84.6	83.4	83.8
23	(6)	(8729)ソニーフィナンシャルホールディングス	83.9	80.7	83.4	87.7
23	(28)	(8953)日本リテールファンド投資法人	83.9	86.6	89.9	75.3
26	(30)	(7966)リンテック	83.8	82.7	85.6	83.1
27	(45)	(8725)MS&ADインシュアランスグループホールディングス	83.7	80.7	83.4	87.0
28	(34)	(3738)ティーガイア	83.6	80.7	87.7	82.5
28	(17)	(7222)日産車体	83.6	84.6	85.6	80.5
30	(16)	(5020)JXホールディングス	83.3	84.6	83.4	81.8
31	(74)	(6702)富士通	83.1	80.7	85.6	83.1
31	(11)	(9531)東京瓦斯	83.1	80.7	85.6	83.1
33	(43)	(3249)産業ファンド投資法人	82.2	82.7	89.9	74.0
34	(46)	(2163)アルトナー	81.7	88.6	87.7	68.8
35	(256)	(7211)三菱自動車工業	81.3	82.7	76.8	84.4
36	(42)	(4516)日本新薬	81.1	82.7	89.9	70.8
36	(10)	(9432)日本電信電話	81.1	80.7	76.8	85.7
38	(24)	(8306)三菱UFJフィナンシャル・グループ	81.0	78.8	87.7	76.6
39	(70)	(1605)国際石油開発帝石	80.4	74.8	83.4	83.1
40	(36)	(3289)東急不動産ホールディングス	79.9	80.7	79.0	79.9
40	(87)	(6753)シャープ	79.9	78.8	79.0	81.8
42	(54)	(8933)エヌ・ティ・ティ都市開発	79.6	76.8	79.0	83.1
43	(126)	(6457)グローリー	79.5	84.6	74.7	79.2
44	(138)	(2178)トライステージ	79.3	80.7	81.2	76.0
45	(80)	(6503)三菱電機	79.0	78.8	85.6	72.7
46	(20)	(4519)中外製薬	78.9	70.9	83.4	82.5
47	(48)	(4661)オリエンタルランド	78.1	78.8	79.0	76.6
47	(59)	(7752)リコー	78.1	76.8	72.5	85.1
49	(22)	(4523)エーザイ	77.5	74.8	79.0	78.6
50	(56)	(8968)福岡リート投資法人	76.7	78.8	81.2	70.1

・各評価項目中、一番高い評点をハイライトしています。

2. 業種別ランキング （同ポイントの場合は銘柄コード順）

水産・農林業

順位	総合	前回順位	企業名	総合ポイント	分かりやすさ	使いやすさ	情報の多さ
1	96	(94)	(1332)日本水産	72.1	72.9	74.7	68.8
2	280	(256)	(1333)マルハニチロ	63.6	67.0	59.4	64.3
3	426	(593)	(1379)ホクト	59.9	63.1	66.0	50.7
4	458	(266)	(1377)サカタのタネ	59.4	59.2	63.8	55.2
5	720	(802)	(1301)極洋	55.6	57.2	55.1	54.5

鉱業

順位	総合	前回順位	企業名	総合ポイント	分かりやすさ	使いやすさ	情報の多さ
1	39	(70)	(1605)国際石油開発帝石	80.4	74.8	83.4	83.1
2	485	(545)	(1518)三井松島産業	58.9	55.2	61.6	59.7
3	501	(480)	(1606)日本海洋掘削	58.7	57.2	61.6	57.1
4	619	(1174)	(1663)K&Oエナジーグループ	57.0	59.2	57.3	54.5
5	720	(756)	(1662)石油資源開発	55.6	61.1	42.0	63.6

建設業

順位	総合	前回順位	企業名	総合ポイント	分かりやすさ	使いやすさ	情報の多さ
1	108	(81)	(1982)日比谷総合設備	71.3	70.9	74.7	68.2
2	143	(180)	(1979)大気社	68.7	72.9	63.8	69.5
3	205	(371)	(1878)大東建託	65.9	67.0	63.8	66.9
4	269	(498)	(1963)日揮	64.1	61.1	63.8	67.5
5	340	(371)	(1925)大和ハウス工業	61.7	59.2	61.6	64.3

食料品

順位	総合	前回順位	企業名	総合ポイント	分かりやすさ	使いやすさ	情報の多さ
1	59	(50)	(2502)アサヒグループホールディングス	74.9	78.8	68.1	77.9
2	88	(76)	(2579)コカ・コーラウエスト	72.3	72.9	74.7	69.5
3	91	(126)	(2503)キリンホールディングス	72.2	70.9	70.3	75.3
4	113	(84)	(2269)明治ホールディングス	70.6	69.0	68.1	74.7
5	134	(149)	(2871)ニチレイ	69.4	65.0	72.5	70.8

繊維製品

順位	総合	前回順位	企業名	総合ポイント	分かりやすさ	使いやすさ	情報の多さ
1	53	(155)	(3401)帝人	75.7	72.9	79.0	75.3
2	105	(114)	(3402)東レ	71.5	63.1	74.7	76.6
3	177	(187)	(3105)日清紡ホールディングス	66.9	69.0	61.6	70.1
4	236	(215)	(3591)ワコールホールディングス	65.1	65.0	59.4	70.8
5	360	(220)	(3101)東洋紡	61.3	57.2	63.8	63.0

パルプ・紙

順位	総合	前回順位	企業名	総合ポイント	分かりやすさ	使いやすさ	情報の多さ
1	382	(385)	(3863)日本製紙	60.8	53.3	61.6	67.5
2	519	(371)	(3895)ハビックス	58.5	59.2	63.8	52.6
3	673	(515)	(3880)大王製紙	56.1	63.1	50.7	54.5
4	755	(794)	(3861)王子ホールディングス	55.3	55.2	52.9	57.8
5	935	(3463)	(3943)大石産業	53.8	55.2	59.4	46.8

化学

順位	総合	前回順位	企業名	総合ポイント	分かりやすさ	使いやすさ	情報の多さ
1	18	(24)	(4901)富士フイルムホールディングス	84.9	84.6	87.7	82.5
2	68	(84)	(4208)宇部興産	73.8	67.0	79.0	75.3
3	111	(46)	(3405)クラレ	70.7	70.9	63.8	77.3
4	121	(88)	(4912)ライオン	70.1	70.9	66.0	73.4
5	132	(103)	(4911)資生堂	69.6	61.1	66.0	81.8

医薬品

順位	総合	前回順位	企業名	総合ポイント	分かりやすさ	使いやすさ	情報の多さ
1	36	(42)	(4516)日本新薬	81.1	82.7	89.9	70.8
2	46	(20)	(4519)中外製薬	78.9	70.9	83.4	82.5
3	49	(22)	(4523)エーザイ	77.5	74.8	79.0	78.6
4	60	(26)	(4503)アステラス製薬	74.7	74.8	68.1	81.2
5	69	(28)	(4151)協和発酵キリン	73.7	72.9	76.8	71.4

石油・石炭製品

順位	総合	前回順位	企業名	総合ポイント	分かりやすさ	使いやすさ	情報の多さ
1	30	(16)	(5020)JXホールディングス	83.3	84.6	83.4	81.8
2	198	(119)	(5019)出光興産	66.0	67.0	61.6	69.5
3	395	(627)	(5002)昭和シェル石油	60.6	59.2	61.6	61.0
4	492	(430)	(5017)富士石油	58.8	61.1	52.9	62.3
5	544	(570)	(5012)東燃ゼネラル石油	58.1	59.2	52.9	62.3

ゴム製品

順位	総合	前回順位	企業名	総合ポイント	分かりやすさ	使いやすさ	情報の多さ
1	145	(606)	(5108)ブリヂストン	68.6	65.0	68.1	72.7
2	179	(360)	(5101)横浜ゴム	66.8	61.1	72.5	66.9
3	286	(436)	(5105)東洋ゴム工業	63.5	55.2	70.3	64.9
4	302	(462)	(5162)朝日ラバー	62.8	67.0	57.3	64.3
5	492	(746)	(5121)藤倉ゴム工業	58.8	51.3	66.0	59.1

ガラス・土石製品

順位	総合	前回順位	企業名	総合ポイント	分かりやすさ	使いやすさ	情報の多さ
1	97	(133)	(5202)日本板硝子	72.0	70.9	66.0	79.2
2	153	(99)	(5384)フジミインコーポレーテッド	68.3	70.9	63.8	70.1
3	169	(246)	(5201)旭硝子	67.5	69.0	59.4	74.0
4	340	(276)	(5332)TOTO	61.7	57.2	57.3	70.8
5	413	(473)	(5333)日本碍子	60.1	61.1	59.4	59.7

鉄鋼

順位	総合	前回順位	企業名	総合ポイント	分かりやすさ	使いやすさ	情報の多さ
1	151	(138)	(5456)朝日工業	68.5	72.9	70.3	62.3
2	228	(162)	(5401)新日鐵住金	65.4	67.0	53.8	75.3
3	239	(205)	(5413)日新製鋼	65.0	70.9	61.6	62.3
4	337	(724)	(5486)日立金属	61.8	59.2	63.8	62.3
5	413	(276)	(5471)大同特殊鋼	60.1	57.2	59.4	63.6

非鉄金属

順位	総合	前回順位	企業名	総合ポイント	分かりやすさ	使いやすさ	情報の多さ
1	6	(18)	(5741)UACJ	92.4	88.6	103.0	85.7
2	189	(173)	(5801)古河電気工業	66.5	74.8	57.3	67.5
3	218	(226)	(5706)三井金属鉱業	65.6	63.1	68.1	65.6
4	220	(168)	(5715)古河機械金属	65.5	67.0	66.0	63.6
5	302	(203)	(5713)住友金属鉱山	62.8	65.0	57.3	66.2

金属製品

順位	総合	前回順位	企業名	総合ポイント	分かりやすさ	使いやすさ	情報の多さ
1	241	(146)	(5938)LIXILグループ	64.9	63.1	59.4	72.1
2	246	(998)	(5929)三和ホールディングス	64.7	65.0	61.6	67.5
3	255	(195)	(5989)エイチワン	64.6	70.9	63.8	59.1
4	331	(352)	(5998)アドバネクス	62.0	67.0	52.9	66.2
5	492	(606)	(5930)文化シヤッター	58.8	59.2	59.4	57.8

機械

順位	総合	前回順位	企業名	総合ポイント	分かりやすさ	使いやすさ	情報の多さ
1	9	(6)	(7011)三菱重工業	89.1	88.6	89.9	89.0
2	22	(38)	(6460)セガサミーホールディングス	84.1	82.7	87.7	81.8
3	43	(126)	(6457)グローリー	79.5	84.6	74.7	79.2
4	54	(62)	(6267)ゼネラルパッカー	75.5	76.8	83.4	66.2
5	80	(133)	(6268)ナブテスコ	72.9	74.8	66.0	77.9

電気機器

順位	総合	前回順位	企業名	総合ポイント	分かりやすさ	使いやすさ	情報の多さ
1	1	(9)	(6701)日本電気	95.1	94.4	98.6	92.2
2	4	(5)	(6762)TDK	93.0	90.5	96.4	92.2
3	7	(13)	(4902)コニカミノルタ	89.9	90.5	87.7	91.6
4	10	(13)	(6479)ミネベア	88.6	84.6	92.1	89.0
5	14	(2)	(6502)東芝	87.2	84.6	89.9	87.0

輸送用機器

順位	総合	前回順位	企業名	総合ポイント	分かりやすさ	使いやすさ	情報の多さ
1	28	(17)	(7222)日産車体	83.6	84.6	85.6	80.5
2	35	(256)	(7211)三菱自動車工業	81.3	82.7	76.8	84.4
3	73	(109)	(7238)曙ブレーキ工業	73.5	70.9	66.0	83.8
4	105	(72)	(7270)富士重工業	71.5	72.9	70.3	71.4
5	142	(207)	(7272)ヤマハ発動機	68.8	67.0	66.0	73.4

精密機器

順位	総合	前回順位	企業名	総合ポイント	分かりやすさ	使いやすさ	情報の多さ
1	13	(33)	(7732)トプコン	87.5	86.6	92.1	83.8
2	67	(147)	(7731)ニコン	74.0	69.0	72.5	80.5
3	69	(217)	(8050)セイコーホールディングス	73.7	70.9	83.4	66.9
4	79	(57)	(4543)テルモ	73.0	72.9	68.1	77.9
5	97	(211)	(7733)オリンパス	72.0	74.8	63.8	77.3

その他製品

順位	総合	前回順位	企業名	総合ポイント	分かりやすさ	使いやすさ	情報の多さ
1	26	(30)	(7966)リンテック	83.8	82.7	85.6	83.1
2	71	(54)	(7951)ヤマハ	73.6	70.9	72.5	77.3
3	189	(184)	(7984)コクヨ	66.5	63.1	68.1	68.2
4	191	(143)	(7832)バンダイナムコホールディングス	66.3	67.0	63.8	68.2
5	198	(68)	(7867)タカラトミー	66.0	59.2	74.7	64.3

電気・ガス業

順位	総合	前回順位	企業名	総合ポイント	分かりやすさ	使いやすさ	情報の多さ
1	31	(11)	(9531)東京瓦斯	83.1	80.7	85.6	83.1
2	102	(94)	(9532)大阪瓦斯	71.9	63.1	74.7	77.9
3	128	(190)	(9508)九州電力	69.8	69.0	70.3	70.1
4	138	(164)	(9501)東京電力	69.2	70.9	66.0	70.8
5	145	(195)	(9536)西部瓦斯	68.6	76.8	72.5	56.5

陸運業

順位	総合	前回順位	企業名	総合ポイント	分かりやすさ	使いやすさ	情報の多さ
1	116	(180)	(9062)日本通運	70.4	63.1	74.7	73.4
2	128	(168)	(9005)東京急行電鉄	69.8	72.9	63.8	72.7
3	191	(337)	(9021)西日本旅客鉄道	66.3	70.9	61.6	66.2
4	194	(258)	(9024)西武ホールディングス	66.2	69.0	66.0	63.6
5	272	(276)	(9064)ヤマトホールディングス	63.9	63.1	57.3	71.4

海運業

順位	総合	前回順位	企業名	総合ポイント	分かりやすさ	使いやすさ	情報の多さ
1	97	(114)	(9101)日本郵船	72.0	72.9	63.8	79.2
2	177	(150)	(9104)商船三井	66.9	69.0	61.6	70.1
3	215	(200)	(9107)川崎汽船	65.7	65.0	63.8	68.2
4	862	(690)	(9119)飯野海運	54.3	51.3	55.1	56.5
5	958	(1050)	(9130)共栄タンカー	53.6	57.2	52.9	50.7

空運業

順位	総合	前回順位	企業名	総合ポイント	分かりやすさ	使いやすさ	情報の多さ
1	136	(209)	(9202)ANAホールディングス	69.3	67.0	61.6	79.2
2	480	(307)	(9201)日本航空	59.0	63.1	52.9	61.0
3	1265	(2271)	(9232)パスコ	51.5	51.3	48.6	54.5
4	1480	(1488)	(9233)アジア航測	50.3	51.3	52.9	46.8
5	1670	(1758)	(9206)スターフライヤー	49.1	45.4	55.1	46.8

倉庫・運輸関連業

順位	総合	前回順位	企業名	総合ポイント	分かりやすさ	使いやすさ	情報の多さ
1	280	(171)	(9370)郵船ロジスティクス	63.6	59.2	68.1	63.6
2	458	(473)	(9066)日新	59.4	65.0	57.3	55.8
3	475	(515)	(9375)近鉄エクスプレス	59.1	65.0	48.6	63.6
4	600	(998)	(9301)三菱倉庫	57.1	59.2	52.9	59.1
5	755	(1839)	(9358)宇徳	55.3	57.2	59.4	49.4

情報・通信業

順位	総合	前回順位	企業名	総合ポイント	分かりやすさ	使いやすさ	情報の多さ
1	2	(3)	(9697)カプコン	94.8	90.5	103.0	90.9
2	3	(1)	(9984)ソフトバンクグループ	93.8	90.5	98.6	92.2
3	5	(4)	(9433)KDDI	92.8	90.5	100.8	87.0
4	8	(6)	(9437)NTTドコモ	89.4	88.6	89.9	89.6
5	28	(34)	(3738)ティーガイア	83.6	80.7	87.7	82.5

卸売業

順位	総合	前回順位	企業名	総合ポイント	分かりやすさ	使いやすさ	情報の多さ
1	11	(12)	(2767)フィールズ	88.3	84.6	96.4	83.8
2	17	(19)	(8001)伊藤忠商事	85.7	88.6	79.0	89.6
3	19	(23)	(8060)キヤノンマーケティングジャパン	84.7	88.6	81.2	84.4
4	61	(32)	(8002)丸紅	74.6	76.8	66.0	81.2
5	63	(91)	(7438)コンドーテック	74.4	74.8	79.0	69.5

小売業

順位	総合	前回順位	企業名	総合ポイント	分かりやすさ	使いやすさ	情報の多さ
1	21	(44)	(8267)イオン	84.2	82.7	85.6	84.4
2	82	(124)	(3353)メディカル一光	72.7	74.8	83.4	59.7
3	91	(100)	(9983)ファーストリテイリング	72.2	72.9	63.8	79.9
4	97	(88)	(8165)千趣会	72.0	74.8	70.3	70.8
5	113	(307)	(8251)パルコ	70.6	67.0	68.1	76.6

銀行業

順位	総合	前回順位	企業名	総合ポイント	分かりやすさ	使いやすさ	情報の多さ
1	12	(61)	(8411)みずほフィナンシャルグループ	88.0	88.6	87.7	87.7
2	38	(24)	(8306)三菱UFJフィナンシャル・グループ	81.0	78.8	87.7	76.6
3	64	(48)	(8308)りそなホールディングス	74.2	76.8	72.5	73.4
4	66	(53)	(8303)新生銀行	74.1	76.8	70.3	75.3
5	179	(171)	(8316)三井住友フィナンシャルグループ	66.8	69.0	63.8	67.5

証券・商品先物取引業

順位	総合	前回順位	企業名	総合ポイント	分かりやすさ	使いやすさ	情報の多さ
1	175	(94)	(8604)野村ホールディングス	67.1	69.0	61.6	70.8
2	236	(184)	(8698)マネックスグループ	65.1	63.1	59.4	72.7
3	363	(462)	(8601)大和証券グループ本社	61.2	55.2	61.6	66.9
3	363	(271)	(8616)東海東京フィナンシャル・ホールディングス	61.2	63.1	55.9	61.0
5	436	(385)	(8609)岡三証券グループ	59.7	59.2	61.6	58.4

保険業

順位	総合	前回順位	企業名	総合ポイント	分かりやすさ	使いやすさ	情報の多さ
1	16	(21)	(8766)東京海上ホールディングス	86.4	84.6	85.6	89.0
2	23	(6)	(8729)ソニーフィナンシャルホールディングス	83.9	80.7	83.4	87.7
3	27	(45)	(8725)MS&ADインシュアランスグループホールディングス	83.7	80.7	83.4	87.0
4	110	(66)	(8795)T&Dホールディングス	71.0	67.0	74.7	71.4
5	121	(173)	(8750)第一生命保険	70.1	69.0	66.0	75.3

その他金融業

順位	総合	前回順位	企業名	総合ポイント	分かりやすさ	使いやすさ	情報の多さ
1	15	(34)	(8566)リコーリース	86.8	92.5	89.9	77.9
2	19	(38)	(8508)Jトラスト	84.7	78.8	94.3	81.2
3	126	(74)	(8572)アコム	69.9	67.0	72.5	70.1
4	145	(192)	(8570)イオンフィナンシャルサービス	68.6	65.0	68.1	72.7
5	179	(138)	(8591)オリックス	66.8	67.0	63.8	69.5

不動産業

順位	総合	前回順位	企業名	総合ポイント	分かりやすさ	使いやすさ	情報の多さ
1	40	(36)	(3289)東急不動産ホールディングス	79.9	80.7	79.0	79.9
2	42	(54)	(8933)エヌ・ティ・ティ都市開発	79.6	76.8	79.0	83.1
3	85	(41)	(3231)野村不動産ホールディングス	72.5	65.0	74.7	77.9
4	88	(151)	(8848)レオパレス２１	72.3	72.9	74.7	69.5
5	102	(258)	(8840)大京	71.9	69.0	74.7	72.1

サービス業

順位	総合	前回順位	企業名	総合ポイント	分かりやすさ	使いやすさ	情報の多さ
1	34	(46)	(2163)アルトナー	81.7	88.6	87.7	68.8
2	44	(138)	(2178)トライステージ	79.3	80.7	81.2	76.0
3	47	(48)	(4661)オリエンタルランド	78.1	78.8	79.0	76.6
4	51	(13)	(9783)ベネッセホールディングス	76.1	70.9	83.4	74.0
5	54	(214)	(6098)リクルートホールディングス	75.5	76.8	72.5	77.3

REIT

順位	総合	前回順位	企業名	総合ポイント	分かりやすさ	使いやすさ	情報の多さ
1	23	(28)	(8953)日本リテールファンド投資法人	83.9	86.6	89.9	75.3
2	33	(43)	(3249)産業ファンド投資法人	82.2	82.7	89.9	74.0
3	50	(56)	(8968)福岡リート投資法人	76.7	78.8	81.2	70.1
4	56	(311)	(3234)森ヒルズリート投資法人	75.3	76.8	79.0	70.1
5	205	(1370)	(8951)日本ビルファンド投資法人	65.9	69.0	63.8	64.9

3. 新興市場ランキング

順位	前回順位	企業名	市場	総合ポイント	分かりやすさ	使いやすさ	情報の多さ
1	(2)	(2163)アルトナー	ジャスダック	81.7	88.6	87.7	68.8
2	(9)	(2178)トライステージ	東証マザーズ	79.3	80.7	81.2	76.0
3	(3)	(6267)ゼネラルパッカー	ジャスダック	75.5	76.8	83.4	66.2
4	(60)	(2370)メディネット	東証マザーズ	73.4	72.9	74.7	72.7
5	(7)	(3353)メディカル一光	ジャスダック	72.7	74.8	83.4	59.7
6	(8)	(6324)ハーモニック・ドライブ・システムズ	ジャスダック	70.5	67.0	72.5	72.1
7	(6)	(4293)セプテーニ・ホールディングス	ジャスダック	69.0	69.0	72.5	65.6
8	(9)	(5456)朝日工業	ジャスダック	68.5	72.9	70.3	62.3
9	(15)	(4576)デ・ウエスタン・セラピテクス研究所	ジャスダック	65.9	67.0	76.8	53.9
10	(20)	(9640)セゾン情報システムズ	ジャスダック	65.4	67.0	68.1	61.0
11	(605)	(6904)原田工業	ジャスダック	64.9	65.0	66.0	63.6
12	(29)	(2471)エスプール	ジャスダック	64.7	65.0	59.4	69.5
12	(191)	(3843)フリービット	東証マザーズ	64.7	63.1	68.1	63.0
14	(12)	(5989)エイチワン	ジャスダック	64.6	70.9	63.8	59.1
15	(9)	(6157)日進工具	ジャスダック	64.0	65.0	59.4	67.5

4. 優秀サイト一覧 （表彰ロゴ対象企業）

総合ランキング　最優秀サイト （125社）

企業名	企業名
(1332)日本水産	(6460)セガサミーホールディングス
(1605)国際石油開発帝石	(6479)ミネベア
(1973)NECネッツエスアイ	(6501)日立製作所
(1982)日比谷総合設備	(6502)東芝
(2163)アルトナー	(6503)三菱電機
(2178)トライステージ	(6504)富士電機
(2269)明治ホールディングス	(6506)安川電機
(2331)綜合警備保障	(6645)オムロン
(2370)メディネット	(6701)日本電気
(2398)ツクイ	(6702)富士通
(2502)アサヒグループホールディングス	(6703)沖電気工業
(2503)キリンホールディングス	(6723)ルネサスエレクトロニクス
(2579)コカ・コーラウエスト	(6753)シャープ
(2767)フィールズ	(6758)ソニー
(2768)双日	(6762)TDK
(3086)J. フロント リテイリング	(6859)エスペック
(3098)ココカラファイン	(6976)太陽誘電
(3231)野村不動産ホールディングス	(7011)三菱重工業
(3234)森ヒルズリート投資法人	(7211)三菱自動車工業
(3249)産業ファンド投資法人	(7222)日産車体
(3289)東急不動産ホールディングス	(7238)曙ブレーキ工業
(3353)メディカル一光	(7270)富士重工業
(3401)帝人	(7438)コンドーテック
(3402)東レ	(7731)ニコン
(3405)クラレ	(7732)トプコン
(3626)ITホールディングス	(7733)オリンパス
(3738)ティーガイア	(7752)リコー
(4151)協和発酵キリン	(7844)マーベラス
(4208)宇部興産	(7951)ヤマハ
(4307)野村総合研究所	(7966)リンテック
(4503)アステラス製薬	(8001)伊藤忠商事
(4508)田辺三菱製薬	(8002)丸紅
(4516)日本新薬	(8015)豊田通商
(4519)中外製薬	(8050)セイコーホールディングス
(4523)エーザイ	(8053)住友商事
(4543)テルモ	(8056)日本ユニシス
(4568)第一三共	(8058)三菱商事
(4661)オリエンタルランド	(8060)キヤノンマーケティングジャパン
(4666)パーク二四	(8165)千趣会
(4668)明光ネットワークジャパン	(8251)パルコ
(4751)サイバーエージェント	(8267)イオン
(4832)JFEシステムズ	(8303)新生銀行
(4901)富士フイルムホールディングス	(8306)三菱UFJフィナンシャル・グループ
(4902)コニカミノルタ	(8308)りそなホールディングス
(4912)ライオン	(8411)みずほフィナンシャルグループ
(5020)JXホールディングス	(8508)Jトラスト
(5202)日本板硝子	(8566)リコーリース
(5741)UACJ	(8725)MS&ADインシュアランスグループホールディングス
(6098)リクルートホールディングス	(8729)ソニーフィナンシャルホールディングス
(6267)ゼネラルパッカー	(8750)第一生命保険
(6268)ナブテスコ	(8766)東京海上ホールディングス
(6305)日立建機	(8795)T&Dホールディングス
(6324)ハーモニック・ドライブ・システムズ	(8840)大京
(6457)グローリー	(8848)レオパレス21

・銘柄コード順に記載

総合ランキング　最優秀サイト （125社）

企業名	企業名
(8933)エヌ・ティ・ティ都市開発	(9531)東京瓦斯
(8953)日本リテールファンド投資法人	(9532)大阪瓦斯
(8968)福岡リート投資法人	(9613)エヌ・ティ・ティ・データ
(9062)日本通運	(9697)カプコン
(9101)日本郵船	(9783)ベネッセホールディングス
(9432)日本電信電話	(9787)イオンディライト
(9433)KDDI	(9983)ファーストリテイリング
(9437)NTTドコモ	(9984)ソフトバンクグループ
(9438)エムティーアイ	

・銘柄コード順に記載

総合ランキング　優秀サイト （117社）

企業名	企業名
(1878)大東建託	(5801)古河電気工業
(1979)大気社	(6054)リブセンス
(2131)アコーディア・ゴルフ	(6070)キャリアリンク
(2440)ぐるなび	(6118)アイダエンジニアリング
(2501)サッポロホールディングス	(6301)小松製作所
(2533)オエノンホールディングス	(6370)栗田工業
(2871)ニチレイ	(6486)イーグル工業
(2914)日本たばこ産業	(6592)マブチモーター
(3003)ヒューリック	(6594)日本電産
(3105)日清紡ホールディングス	(6724)セイコーエプソン
(3279)アクティビア・プロパティーズ投資法人	(6752)パナソニック
(3313)ブックオフコーポレーション	(6773)パイオニア
(3591)ワコールホールディングス	(6809)TOA
(3636)三菱総合研究所	(6816)アルパイン
(3660)アイスタイル	(6841)横河電機
(3774)インターネットイニシアティブ	(6849)日本光電工業
(4004)昭和電工	(6875)メガチップス
(4043)トクヤマ	(6902)デンソー
(4183)三井化学	(6924)岩崎電気
(4185)JSR	(6981)村田製作所
(4188)三菱ケミカルホールディングス	(7003)三井造船
(4204)積水化学工業	(7012)川崎重工業
(4293)セプテーニ・ホールディングス	(7261)マツダ
(4301)アミューズ	(7272)ヤマハ発動機
(4506)大日本住友製薬	(7606)ユナイテッドアローズ
(4548)生化学工業	(7702)ジェイ・エム・エス
(4576)デ・ウエスタン・セラピテクス研究所	(7718)スター精密
(4674)クレスコ	(7751)キヤノン
(4755)楽天	(7762)シチズンホールディングス
(4775)総合メディカル	(7832)バンダイナムコホールディングス
(4911)資生堂	(7860)エイベックス・グループ・ホールディングス
(4917)マンダム	(7867)タカラトミー
(4924)ドクターシーラボ	(7893)プロネクサス
(5019)出光興産	(7911)凸版印刷
(5101)横浜ゴム	(7984)コクヨ
(5108)ブリヂストン	(8028)ファミリーマート
(5201)旭硝子	(8031)三井物産
(5384)フジミインコーポレーテッド	(8035)東京エレクトロン
(5401)新日鐵住金	(8113)ユニ・チャーム
(5413)日新製鋼	(8131)ミツウロコグループホールディングス
(5456)朝日工業	(8202)ラオックス
(5706)三井金属鉱業	(8309)三井住友トラスト・ホールディングス
(5715)古河機械金属	(8316)三井住友フィナンシャルグループ

・銘柄コード順に記載

総合ランキング　優秀サイト （117社）

企業名	企業名
(8334)群馬銀行	(9107)川崎汽船
(8570)イオンフィナンシャルサービス	(9202)ANAホールディングス
(8572)アコム	(9413)テレビ東京ホールディングス
(8591)オリックス	(9474)ゼンリン
(8604)野村ホールディングス	(9501)東京電力
(8630)損保ジャパン日本興亜ホールディングス	(9503)関西電力
(8697)日本取引所グループ	(9506)東北電力
(8698)マネックスグループ	(9508)九州電力
(8802)三菱地所	(9536)西部瓦斯
(8923)トーセイ	(9640)セゾン情報システムズ
(8951)日本ビルファンド投資法人	(9684)スクウェア・エニックス・ホールディングス
(8954)オリックス不動産投資法人	(9719)SCSK
(9005)東京急行電鉄	(9766)コナミ
(9021)西日本旅客鉄道	(9832)オートバックスセブン
(9024)西武ホールディングス	(9861)吉野家ホールディングス
(9104)商船三井	

・銘柄コード順に記載

総合ランキング　優良サイト （183社）

企業名	企業名
(1333)マルハニチロ	(3023)ラサ商事
(1803)清水建設	(3041)ビューティ花壇
(1812)鹿島建設	(3099)三越伊勢丹ホールディングス
(1835)東鉄工業	(3101)東洋紡
(1911)住友林業	(3156)UKCホールディングス
(1925)大和ハウス工業	(3167)TOKAIホールディングス
(1951)協和エクシオ	(3197)すかいらーく
(1963)日揮	(3258)ユニゾホールディングス
(2001)日本製粉	(3286)トラストホールディングス
(2121)ミクシィ	(3382)セブン&アイ・ホールディングス
(2198)アイ・ケイ・ケイ	(3407)旭化成
(2267)ヤクルト本社	(3632)グリー
(2282)日本ハム	(3656)Klab
(2309)シミックホールディングス	(3668)コロプラ
(2317)システナ	(3680)ホットリンク
(2335)キューブシステム	(3843)フリービット
(2399)綜合臨床ホールディングス	(3853)インフォテリア
(2411)ゲンダイエージェンシー	(3863)日本製紙
(2425)ケアサービス	(4005)住友化学
(2471)エスプール	(4021)日産化学工業
(2483)翻訳センター	(4045)東亜合成
(2531)宝ホールディングス	(4046)ダイソー
(2580)コカ・コーライーストジャパン	(4186)東京応化工業
(2587)サントリー食品インターナショナル	(4205)日本ゼオン
(2590)ダイドードリンコ	(4272)日本化薬
(2651)ローソン	(4282)EPSホールディングス
(2730)エディオン	(4324)電通
(2760)東京エレクトロン　デバイス	(4326)インテージホールディングス
(2802)味の素	(4348)インフォコム
(2809)キユーピー	(4502)武田薬品工業
(2810)ハウス食品グループ本社	(4527)ロート製薬
(2819)エバラ食品工業	(4536)参天製薬
(2897)日清食品ホールディングス	(4544)みらかホールディングス
(2915)ケンコーマヨネーズ	(4581)大正製薬ホールディングス
(3002)グンゼ	(4665)ダスキン

・銘柄コード順に記載

総合ランキング　優良サイト （183社）

企業名	企業名
(4689)ヤフー	(7203)トヨタ自動車
(4726)ソフトバンク・テクノロジー	(7267)本田技研工業
(4739)伊藤忠テクノソリューションズ	(7313)テイ・エス　テック
(4849)エン・ジャパン	(7518)ネットワンシステムズ
(4921)ファンケル	(7532)ドンキホーテホールディングス
(4927)ポーラ・オルビスホールディングス	(7537)丸文
(5002)昭和シェル石油	(7735)SCREENホールディングス
(5105)東洋ゴム工業	(7741)HOYA
(5162)朝日ラバー	(7743)シード
(5332)TOTO	(7775)大研医器
(5333)日本碍子	(7817)パラマウントベッドホールディングス
(5406)神戸製鋼所	(7915)日本写真印刷
(5471)大同特殊鋼	(7956)ピジョン
(5486)日立金属	(7979)松風
(5713)住友金属鉱山	(8012)長瀬産業
(5802)住友電気工業	(8020)兼松
(5929)三和ホールディングス	(8051)山善
(5938)LIXILグループ	(8098)稲畑産業
(5989)エイチワン	(8103)明和産業
(5998)アドバネクス	(8133)伊藤忠エネクス
(6059)ウチヤマホールディングス	(8214)AOKIホールディングス
(6071)IBJ	(8304)あおぞら銀行
(6141)DMG森精機	(8331)千葉銀行
(6157)日進工具	(8332)横浜銀行
(6250)やまびこ	(8333)常陽銀行
(6258)平田機工	(8363)北國銀行
(6287)サトーホールディングス	(8410)セブン銀行
(6302)住友重機械工業	(8524)北洋銀行
(6312)フロイント産業	(8601)大和証券グループ本社
(6367)ダイキン工業	(8616)東海東京フィナンシャル・ホールディングス
(6417)三共	(8801)三井不動産
(6430)ダイコク電機	(8860)フジ住宅
(6432)竹内製作所	(8903)サンウッド
(6444)サンデンホールディングス	(8940)インテリックス
(6448)ブラザー工業	(8964)フロンティア不動産投資法人
(6471)日本精工	(8966)平和不動産リート投資法人
(6498)キッツ	(8967)日本ロジスティクスファンド投資法人
(6632)JBCケンウッド	(8986)日本賃貸住宅投資法人
(6633)C&Gシステムズ	(9009)京成電鉄
(6638)ミマキエンジニアリング	(9042)阪急阪神ホールディングス
(6640)第一精工	(9064)ヤマトホールディングス
(6730)アクセル	(9069)センコー
(6740)ジャパンディスプレイ	(9370)郵船ロジスティクス
(6789)ローランド　ディー．ジー．	(9449)GMOインターネット
(6823)リオン	(9502)中部電力
(6835)アライドテレシスホールディングス	(9504)中国電力
(6857)アドバンテスト	(9513)電源開発
(6869)シスメックス	(9533)東邦瓦斯
(6904)原田工業	(9535)広島ガス
(6920)レーザーテック	(9627)アインファーマシーズ
(6925)ウシオ電機	(9681)東京ドーム
(6963)ローム	(9722)藤田観光
(7004)日立造船	(9735)セコム
(7157)ライフネット生命保険	(9747)アサツー　ディ・ケイ
(7201)日産自動車	(9830)トラスコ中山

・銘柄コード順に記載

総合ランキング　優良サイト （183社）

企業名	企業名
(9837)モリト	(9997)ベルーナ
(9889)JBCCホールディングス	

・銘柄コード順に記載

業種別ランキング　最優秀サイト （34社）

企業名	企業名
(1332)日本水産	(6701)日本電気
(1605)国際石油開発帝石	(7011)三菱重工業
(1982)日比谷総合設備	(7222)日産車体
(2163)アルトナー	(7732)トプコン
(2502)アサヒグループホールディングス	(7966)リンテック
(2767)フィールズ	(8267)イオン
(3289)東急不動産ホールディングス	(8411)みずほフィナンシャルグループ
(3401)帝人	(8566)リコーリース
(3863)日本製紙	(8604)野村ホールディングス
(4516)日本新薬	(8766)東京海上ホールディングス
(4901)富士フイルムホールディングス	(8953)日本リテールファンド投資法人
(5020)JXホールディングス	(9062)日本通運
(5108)ブリヂストン	(9101)日本郵船
(5202)日本板硝子	(9202)ANAホールディングス
(5456)朝日工業	(9370)郵船ロジスティクス
(5741)UACJ	(9531)東京瓦斯
(5938)LIXILグループ	(9697)カプコン

・銘柄コード順に記載

業種別ランキング　優秀サイト （136社）

企業名	企業名
(1301)極洋	(3895)ハビックス
(1333)マルハニチロ	(3943)大石産業
(1377)サカタのタネ	(4151)協和発酵キリン
(1379)ホクト	(4208)宇部興産
(1518)三井松島産業	(4503)アステラス製薬
(1606)日本海洋掘削	(4519)中外製薬
(1662)石油資源開発	(4523)エーザイ
(1663)K&Oエナジーグループ	(4543)テルモ
(1878)大東建託	(4661)オリエンタルランド
(1925)大和ハウス工業	(4902)コニカミノルタ
(1963)日揮	(4911)資生堂
(1979)大気社	(4912)ライオン
(2178)トライステージ	(5002)昭和シェル石油
(2269)明治ホールディングス	(5012)東燃ゼネラル石油
(2503)キリンホールディングス	(5017)富士石油
(2579)コカ・コーラウエスト	(5019)出光興産
(2871)ニチレイ	(5101)横浜ゴム
(3101)東洋紡	(5105)東洋ゴム工業
(3105)日清紡ホールディングス	(5121)藤倉ゴム工業
(3231)野村不動産ホールディングス	(5162)朝日ラバー
(3234)森ヒルズリート投資法人	(5201)旭硝子
(3249)産業ファンド投資法人	(5332)TOTO
(3353)メディカル一光	(5333)日本碍子
(3402)東レ	(5384)フジミインコーポレーテッド
(3405)クラレ	(5401)新日鐵住金
(3591)ワコールホールディングス	(5413)日新製鋼
(3738)ティーガイア	(5471)大同特殊鋼
(3861)王子ホールディングス	(5486)日立金属
(3880)大王製紙	(5706)三井金属鉱業

・銘柄コード順に記載

業種別ランキング　優秀サイト （136社）

企業名	企業名
(5713)住友金属鉱山	(8591)オリックス
(5715)古河機械金属	(8601)大和証券グループ本社
(5801)古河電気工業	(8609)岡三証券グループ
(5929)三和ホールディングス	(8616)東海東京フィナンシャル・ホールディングス
(5930)文化シヤッター	(8698)マネックスグループ
(5989)エイチワン	(8725)MS&ADインシュアランスグループホールディングス
(5998)アドバネクス	(8729)ソニーフィナンシャルホールディングス
(6098)リクルートホールディングス	(8750)第一生命保険
(6267)ゼネラルパッカー	(8795)T&Dホールディングス
(6268)ナブテスコ	(8840)大京
(6457)グローリー	(8848)レオパレス21
(6460)セガサミーホールディングス	(8933)エヌ・ティ・ティ都市開発
(6479)ミネベア	(8951)日本ビルファンド投資法人
(6502)東芝	(8968)福岡リート投資法人
(6762)TDK	(9005)東京急行電鉄
(7211)三菱自動車工業	(9021)西日本旅客鉄道
(7238)曙ブレーキ工業	(9024)西武ホールディングス
(7270)富士重工業	(9064)ヤマトホールディングス
(7272)ヤマハ発動機	(9066)日新
(7438)コンドーテック	(9104)商船三井
(7731)ニコン	(9107)川崎汽船
(7733)オリンパス	(9119)飯野海運
(7832)バンダイナムコホールディングス	(9130)共栄タンカー
(7867)タカラトミー	(9201)日本航空
(7951)ヤマハ	(9206)スターフライヤー
(7984)コクヨ	(9232)パスコ
(8001)伊藤忠商事	(9233)アジア航測
(8002)丸紅	(9301)三菱倉庫
(8050)セイコーホールディングス	(9358)宇徳
(8060)キヤノンマーケティングジャパン	(9375)近鉄エクスプレス
(8165)千趣会	(9433)KDDI
(8251)パルコ	(9437)NTTドコモ
(8303)新生銀行	(9501)東京電力
(8306)三菱UFJフィナンシャル・グループ	(9508)九州電力
(8308)りそなホールディングス	(9532)大阪瓦斯
(8316)三井住友フィナンシャルグループ	(9536)西部瓦斯
(8508)Jトラスト	(9783)ベネッセホールディングス
(8570)イオンフィナンシャルサービス	(9983)ファーストリテイリング
(8572)アコム	(9984)ソフトバンクグループ

・銘柄コード順に記載

新興市場ランキング　最優秀サイト （20社）

企業名	企業名
(2163)アルトナー	(4576)デ・ウエスタン・セラピテクス研究所
(2178)トライステージ	(5162)朝日ラバー
(2370)メディネット	(5456)朝日工業
(2471)エスプール	(5989)エイチワン
(2483)翻訳センター	(6157)日進工具
(3041)ビューティ花壇	(6267)ゼネラルパッカー
(3353)メディカル一光	(6324)ハーモニック・ドライブ・システムズ
(3843)フリービット	(6633)C&Gシステムズ
(4293)セプテーニ・ホールディングス	(6904)原田工業
(4348)インフォコム	(9640)セゾン情報システムズ

・銘柄コード順に記載

新興市場ランキング　優秀サイト （30社）

企業名	企業名
(1418)インターライフホールディングス	(4763)クリーク・アンド・リバー社
(2121)ミクシィ	(4847)インテリジェント　ウェイブ
(2146)UTグループ	(4849)エン・ジャパン
(2158)UBIC	(6060)こころネット
(2186)ソーバル	(6095)メドピア
(2411)ゲンダイエージェンシー	(6258)平田機工
(2425)ケアサービス	(6312)フロイント産業
(3286)トラストホールディングス	(6424)高見沢サイバネティックス
(3299)ムゲンエステート	(6664)オプトエレクトロニクス
(3664)モブキャスト	(6870)日本フェンオール
(3680)ホットリンク	(7157)ライフネット生命保険
(3688)VOYAGE GROUP	(7618)ピーシーデポコーポレーション
(3853)インフォテリア	(7774)ジャパン・ティッシュ・エンジニアリング
(3895)ハビックス	(8889)アパマンショップホールディングス
(4573)アールテック・ウエノ	(8903)サンウッド

・銘柄コード順に記載

新興市場ランキング　優良サイト （52社）

企業名	企業名
(1724)シンクレイヤ	(4585)UMNファーマ
(2162)日本マニュファクチャリングサービス	(4659)エイジス
(2307)クロスキャット	(4712)アドアーズ
(2315)SJI	(4784)GMOアドパートナーズ
(2669)カネ美食品	(4793)富士通ビー・エス・シー
(3031)ラクーン	(4970)東洋合成工業
(3069)アスラポート・ダイニング	(6050)イー・ガーディアン
(3275)ハウスコム	(6061)ユニバーサル園芸社
(3386)コスモ・バイオ	(6081)アライドアーキテクツ
(3441)山王	(6256)ニューフレアテクノロジー
(3622)ネットイヤーグループ	(6469)放電精密加工研究所
(3633)GMOペパボ	(6616)トレックス・セミコンダクター
(3645)日本メディカルネットコミュニケーションズ	(6618)大泉製作所
(3652)ディジタルメディアプロフェッショナル	(6663)太洋工業
(3670)協立情報通信	(6722)エイアンドティー
(3685)みんなのウェディング	(6871)日本マイクロニクス
(3689)イグニス	(6907)ジオマテック
(3695)GMOリサーチ	(6908)イリソ電子工業
(3765)ガンホー・オンライン・エンターテイメント	(7571)ヤマノホールディングス
(3839)ODKソリューションズ	(7575)日本ライフライン
(3850)エヌ・ティ・ティ・データ・イントラマート	(7837)アールシーコア
(3909)ショーケース・ティービー	(8914)エリアリンク
(4298)プロトコーポレーション	(8946)ASIAN STAR
(4347)ブロードメディア	(9419)ワイヤレスゲート
(4575)キャンバス	(9913)日邦産業
(4583)カイオム・バイオサイエンス	(9950)ハチバン

・銘柄コード順に記載

＝＝＝＝＝＝　日興アイ･アール『ホームページ関連サービス』のご案内　＝＝＝＝＝＝＝

1. 『ホームページ比較診断レポート』の提供について

今回の調査結果を踏まえた『ホームページ比較診断レポート』を、上場企業向けに有償にて提供致します。このレポートを購入いただくと、全上場企業における貴社ホームページの客観的な順位が把握できるとともに、今後のホームページリニューアルのための改善点を効率よく把握することができます。

詳細および申込みは、日興アイ･アールホームページ http://www.nikkoir.co.jp/ でご覧下さい。

レポートの構成は以下の内容です。

・貴社ホームページの評価結果
（全上場企業における貴社の総合･業種別ランキング結果および各視点別得点など）
・約 120 のホームページ評価項目における他社との比較診断
（ご希望の上場会社 5 社を選択することができます。）
・上記のホームページ評価調査における評価項目実施状況
（時価総額別、業種別の評価項目実施率など）
・上場企業全体におけるホームページの動向
（情報の掲載状況分析、業種別傾向分析など）

2. 『表彰ロゴ』の提供について

今回の調査結果におけるランキング上位企業に、企業ホームページ等に掲載可能な『表彰ロゴ』（英語版も可能）を有償にて提供致します。

詳細および申し込みは、日興アイ･アールホームページ http://www.nikkoir.co.jp/ をご覧下さい。

表彰項目	偏差値または順位	表彰ロゴ	
総合ランキング	総合点偏差値 70 以上	最優秀サイト（総合ランキング）	
	総合点偏差値 65 以上 70 未満	優秀サイト（総合ランキング）	
	総合点偏差値 60 以上 65 未満	優良サイト（総合ランキング）	
業種別ランキング	1 位	最優秀サイト（業種別ランキング）	
	2～5 位	優秀サイト（業種別ランキング）	
新興市場ランキング	1～20 位	最優秀サイト（新興市場ランキング）	
	21 位～50 位	優秀サイト（新興市場ランキング）	
	51 位～100 位	優良サイト（新興市場ランキング）	

3. 『ホームページ改善サービス』－IR サイト制作支援

今回の調査結果を踏まえて、上場企業向けにコンサルティングからサイト制作までをご提供する『ホームページ改善サービス』を実施しています。詳細は下記担当者までご連絡下さい。

お問合せ先 ： 日興アイ･アール株式会社　濱田／安田
03-3660-2156　hamada@nikkoir.co.jp